

Vad tycker de äldre om äldreomsorgen? 2023

Resultat för Tibro
Hemtjänst



Resultaten för er kommun

Det här är en sammanställning av några av er kommuns resultat från undersökningen.

Först visas några bakgrundsfrågor som beskriver deltagarna. I resultatredovisningen visas först resultatet på frågan om den sammantagna nöjdheten fördelat på kön, vem som svarat och regiform. Därefter presenteras era resultat jämfört med ert län och riket. I sista delen presenteras era resultat för i år jämfört med era resultat två tidigare år (2022 och 2020).

Enkäten och mer information om undersökningen finns på:

<https://www.socialstyrelsen.se/statistik-och-data/oppna-jamforelser/socialtjanst/aldreomsorg/vad-tycker-de-aldre-om-aldreomsorgen/>

Information om årets deltagare

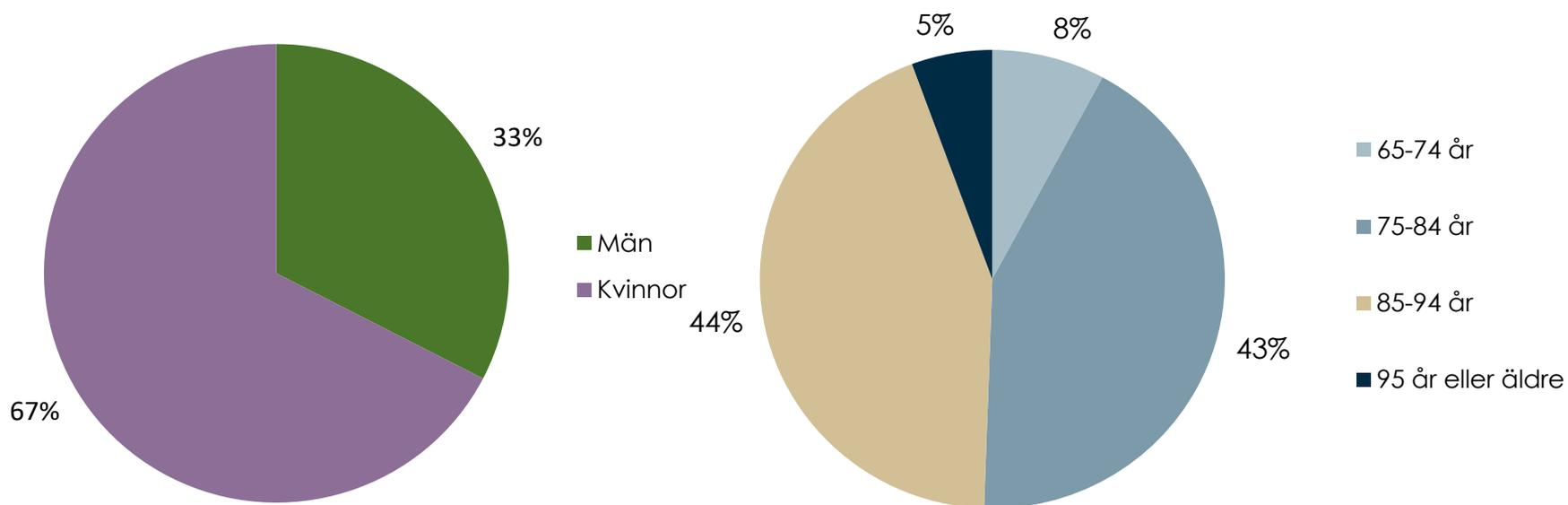


Hur många svarade?

Totalt svarade 83 150 personer i landet på årets enkät för äldre med hemtjänst, vilket är 57,8 % av de tillfrågade.

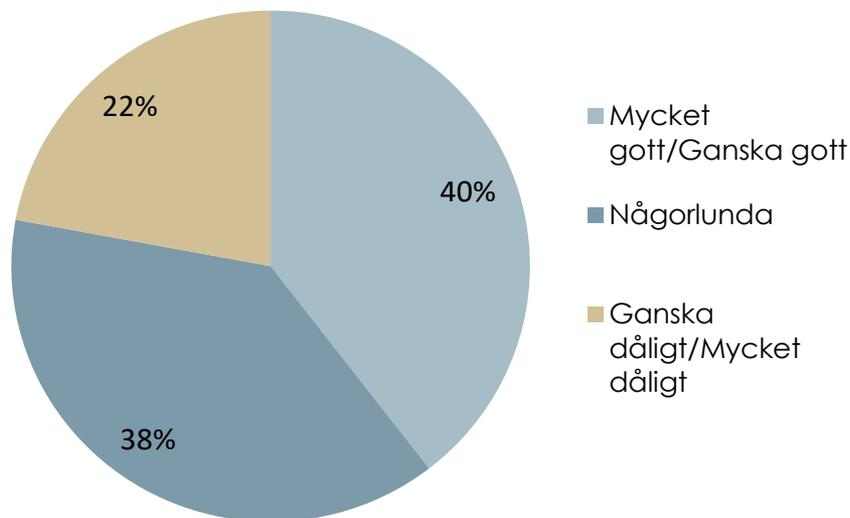
I Tibro svarade 89 personer, vilket är 53,9 % av de tillfrågade.

Vilka var kommunens deltagare?

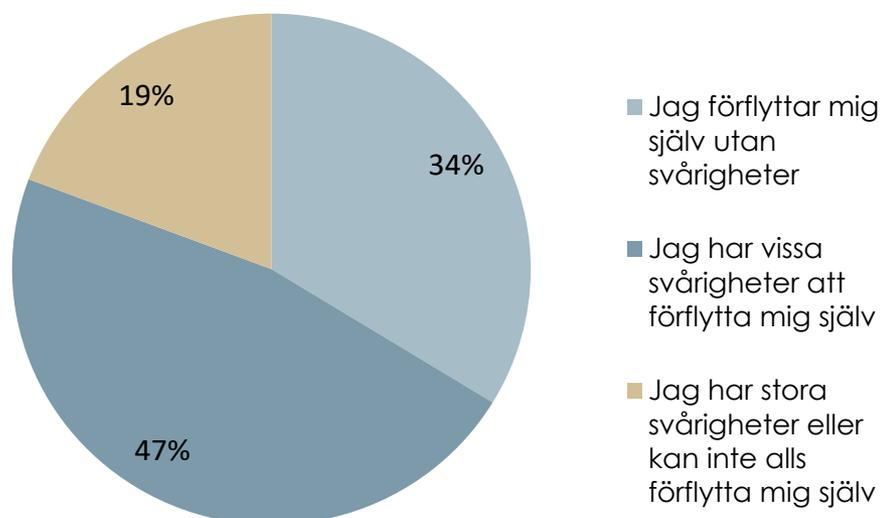


Hur bedömer deltagarna sin hälsa och rörlighet?

Hur bedömer du ditt allmänna hälsotillstånd?

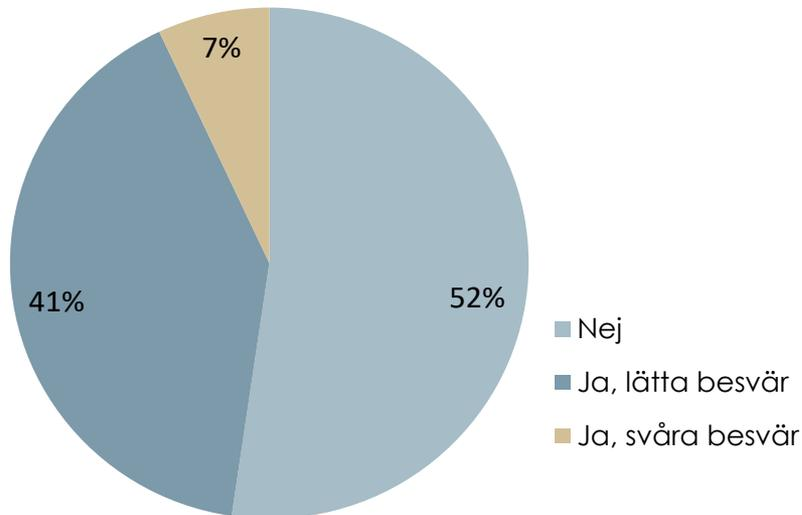


Hur är din rörlighet inomhus?

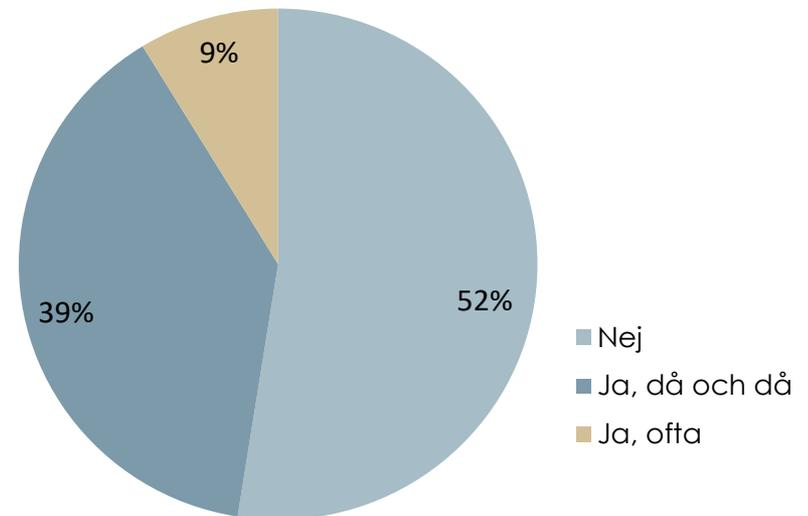


Besväras deltagarna av ängslan/oro/ångest eller av ensamhet ?

Har du besvär av ängslan, oro eller ångest?



Händer det att du besväras av ensamhet?

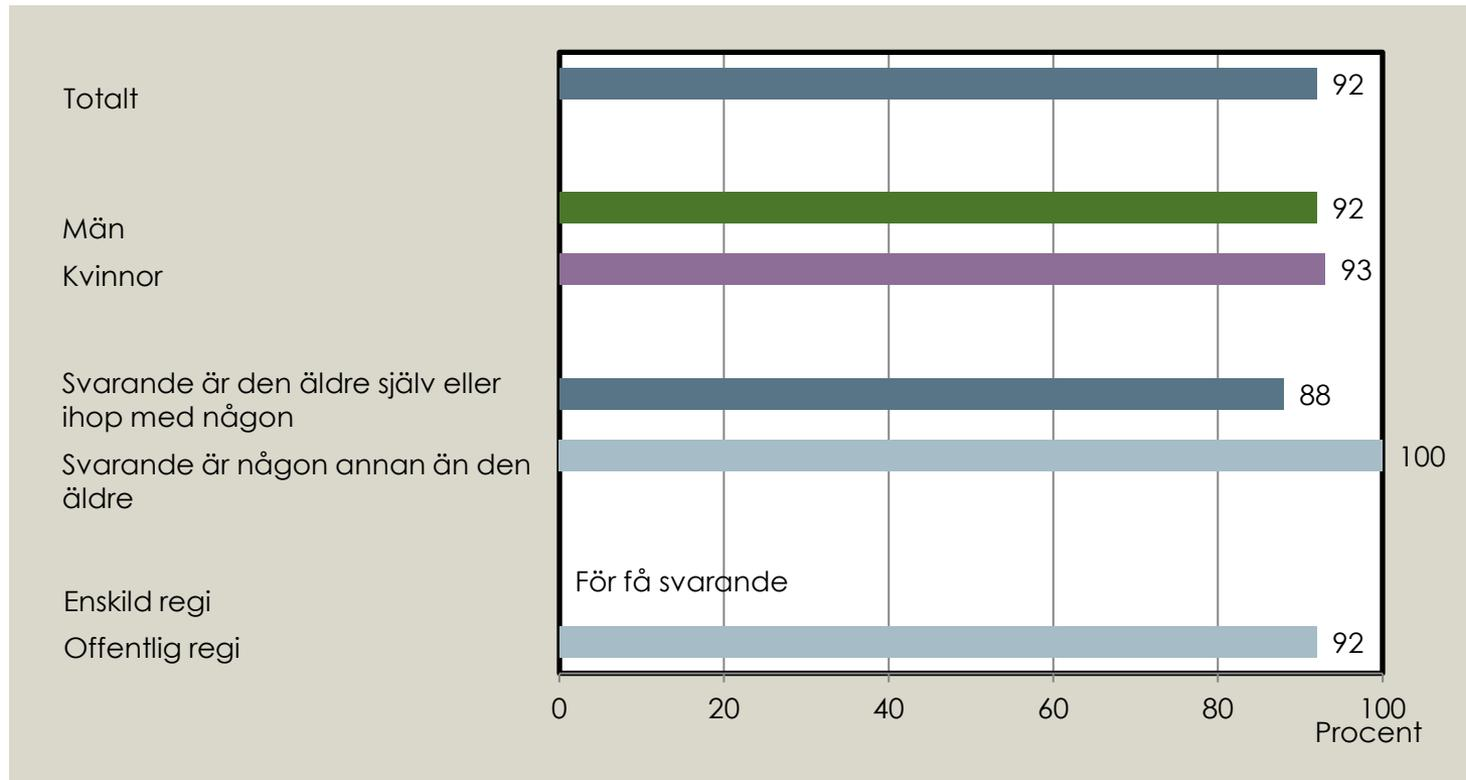


Resultatöversikt år 2023



Hur nöjd eller missnöjd är du sammantaget med den hemtjänst du har?

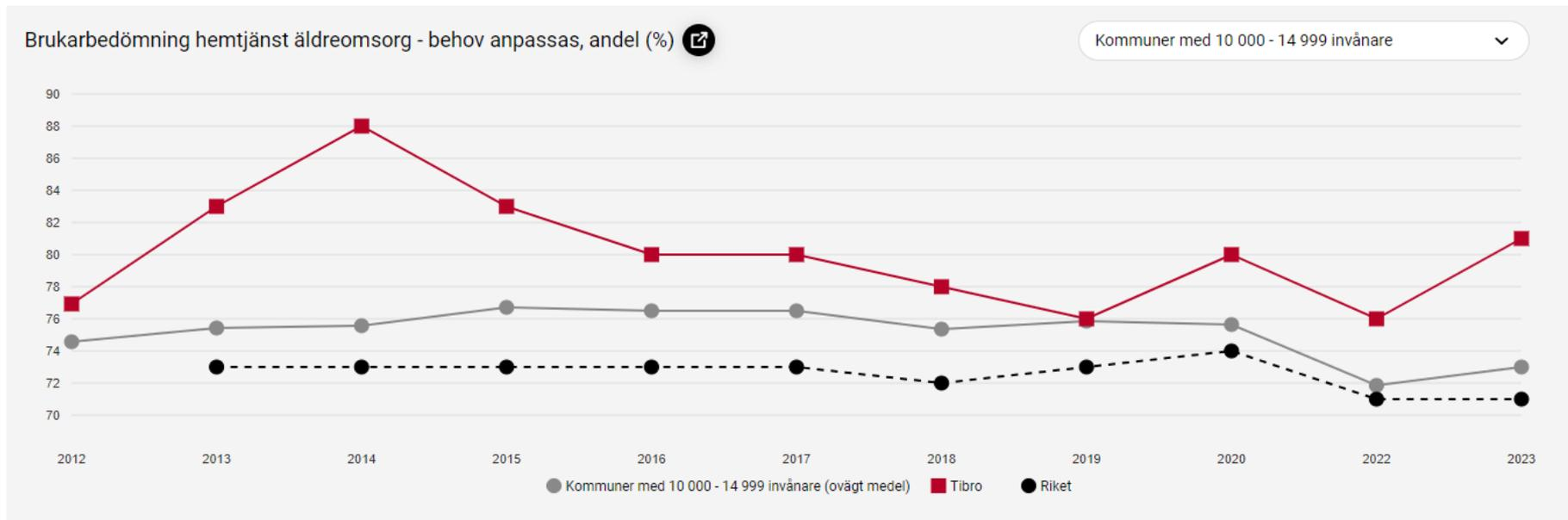
Positiva svar = Mycket nöjd eller Ganska nöjd
Andel positiva svar i kommunen



Är handläggarens beslut anpassat efter dina behov?

Positiva svar = Ja (81%)

Trend



Är handläggarens beslut anpassat efter dina behov?

Positiva svar = Ja (81%)

Samtliga svarande kommuner



Är handläggarens beslut anpassat efter dina behov?

Positiva svar = Ja (81%)

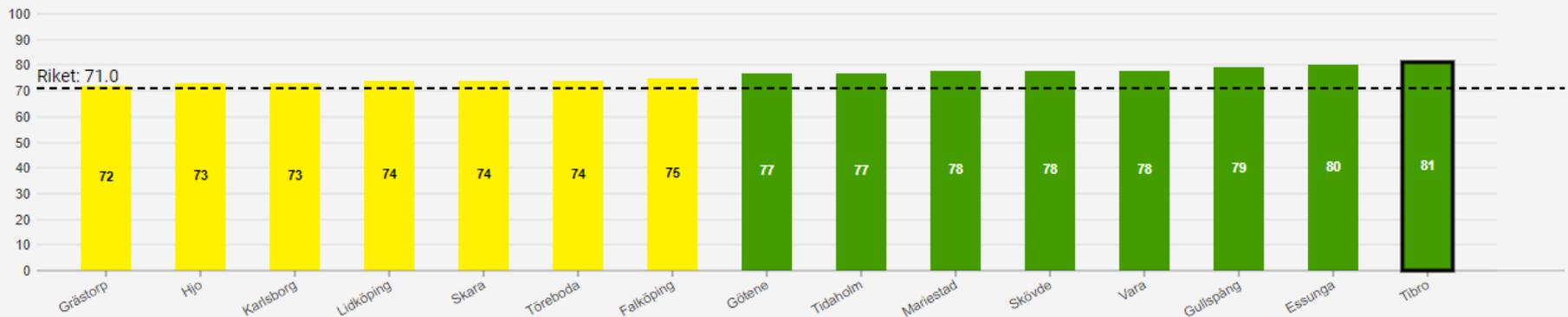
Skaraborg

Bland Skaraborgs kommuner ligger vi på första plats!

Brukarbedömning hemtjänst äldreomsorg - behov anpassas, andel (%) 

År: 2023

Skaraborgs kommunalförbund 




Några av kommunens resultat jämfört med länet och riket



Kan du påverka vilka tider du får hjälp av hemtjänstpersonalen?

Positiva svar = Ja eller oftast (59%)

Samtliga svarande kommuner



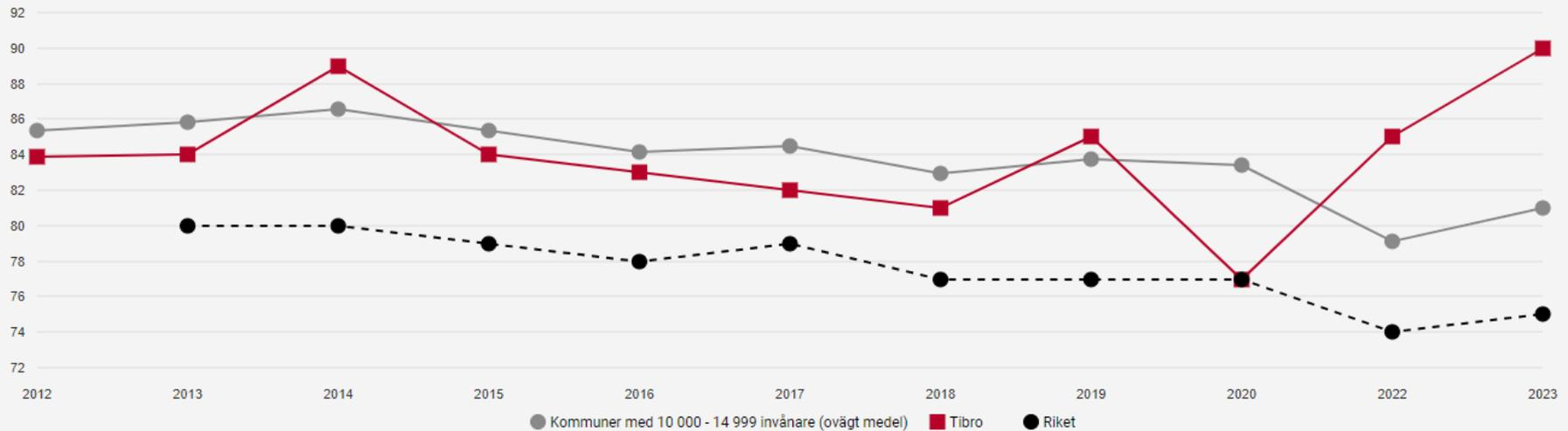
Hur lätt eller svårt är det att få kontakt med hemtjänstpersonalen vid behov?

Positiva svar = Mycket lätt eller Ganska lätt (90%)

Trend

Brukarbedömning hemtjänst äldreomsorg - få kontakt med hemtjänstpersonalen, andel (%) 

Kommuner med 10 000 - 14 999 invånare 



Hur lätt eller svårt är det att få kontakt med hemtjänstpersonalen vid behov?

Positiva svar = Mycket lätt eller Ganska lätt (90%)

Samtliga svarande kommuner



Hur lätt eller svårt är det att få kontakt med hemtjänstpersonalen vid behov?

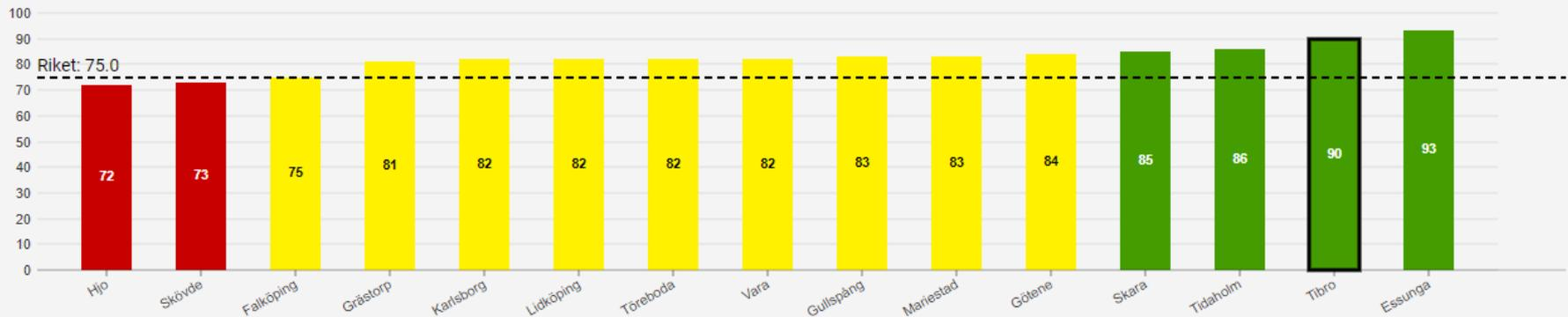
Positiva svar = Mycket lätt eller Ganska lätt (90%)

Skaraborg

Brukarbedömning hemtjänst äldreomsorg - få kontakt med hemtjänstpersonalen, andel (%) 

År: 2023

Skaraborgs kommunalförbund 

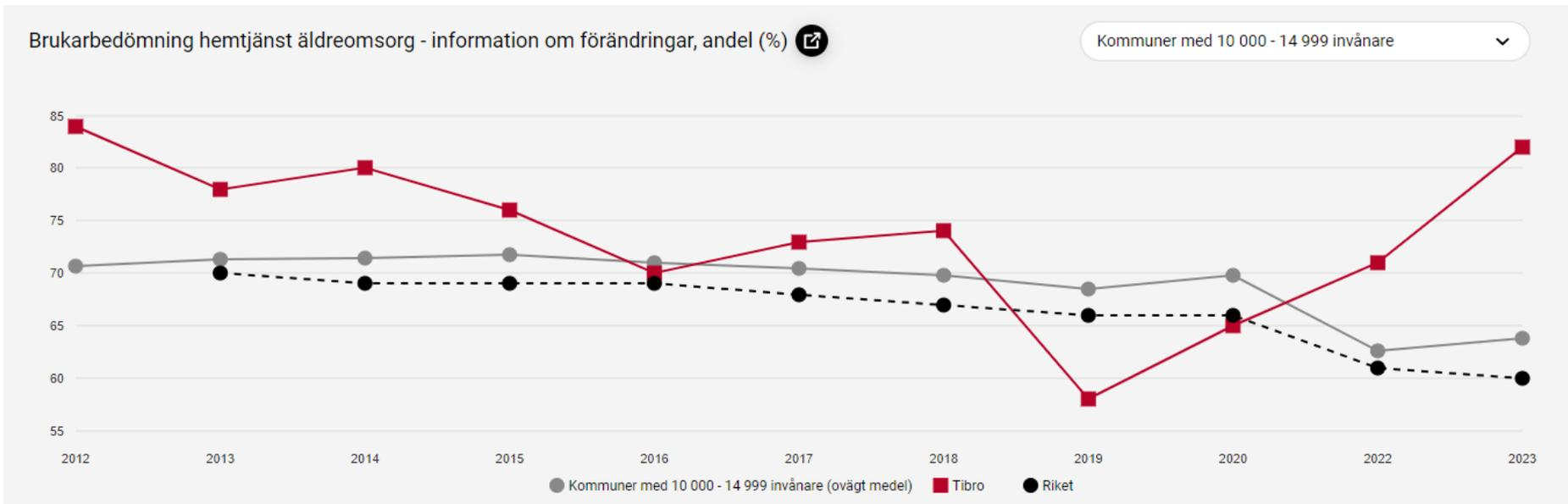


Data saknas för 2 områden.

Brukar personalen meddela dig i förväg om tillfälliga förändringar?

Positiva svar = Ja, alltid eller oftast (82%)

Trend



Brukar personalen meddela dig i förväg om tillfälliga förändringar?

Positiva svar = Ja, alltid eller oftast (82%)

Samtliga svarande kommuner

Tibro ligger på 8:e plats i 2023 års undersökning!

Brukarbedömning hemtjänst äldreomsorg - information om förändringar, andel (%) 

År: 2023

Alla kommuner 



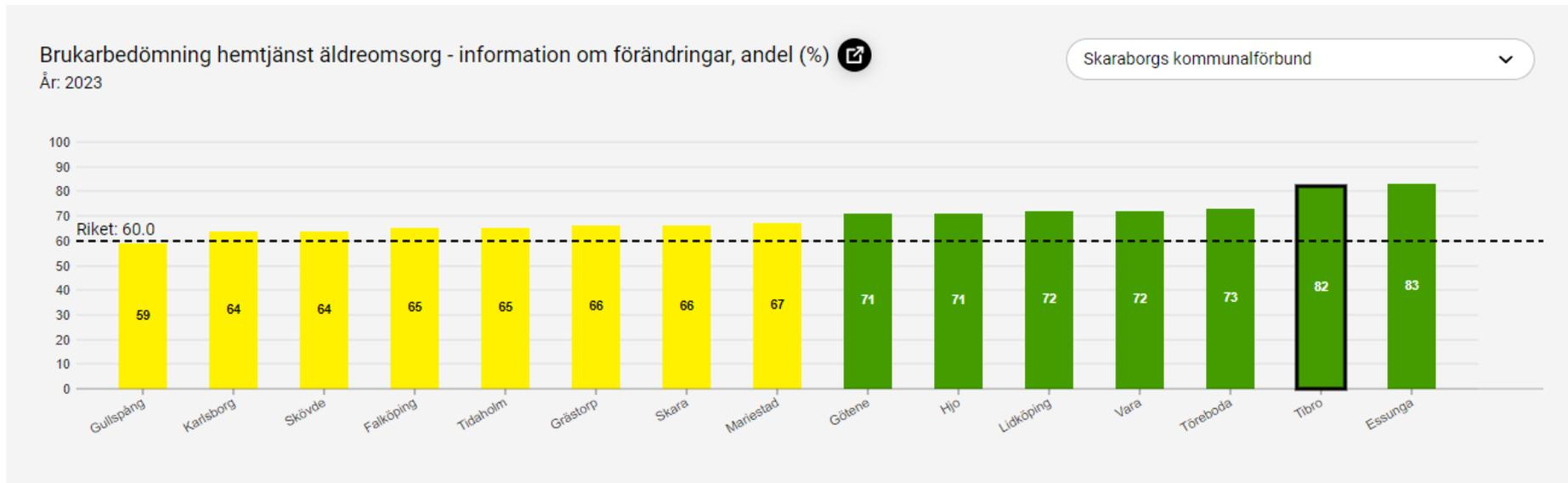
Data saknas för 2 områden.

Brukar personalen meddela dig i förväg om tillfälliga förändringar?

Positiva svar = Ja, alltid eller oftast (82%)

Skaraborg

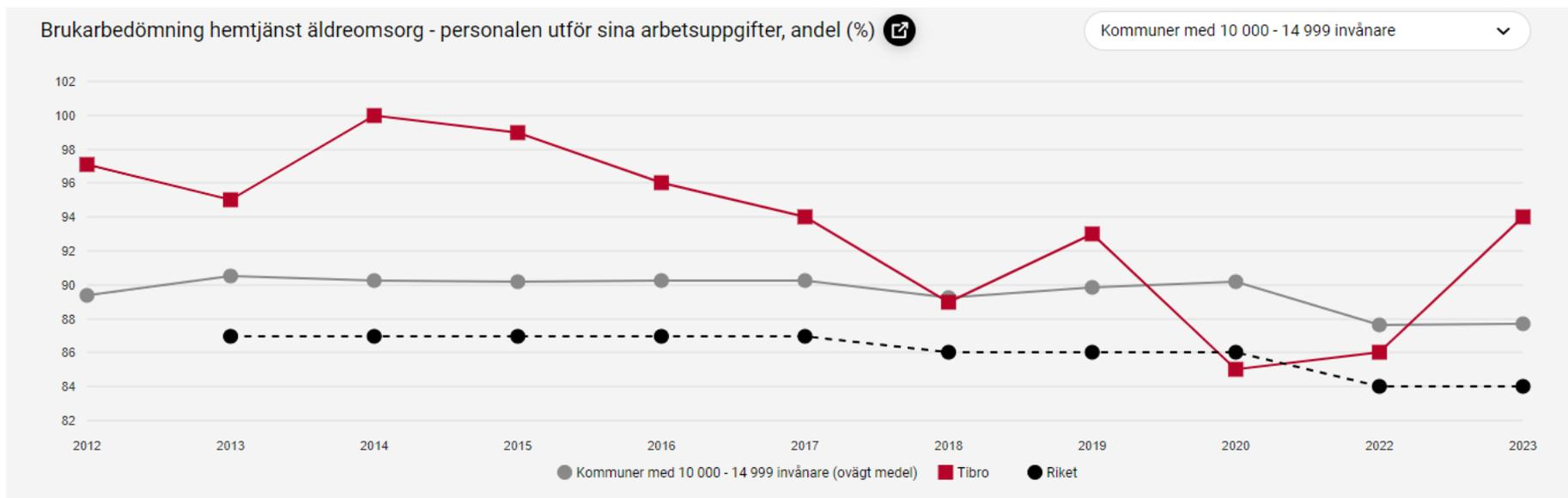
Tibro ligger på 2:a plats bland Skaraborgs kommuner!



Hur tycker du att personalen utför sina arbetsuppgifter?

Positiva svar = Mycket bra eller ganska bra (94%)

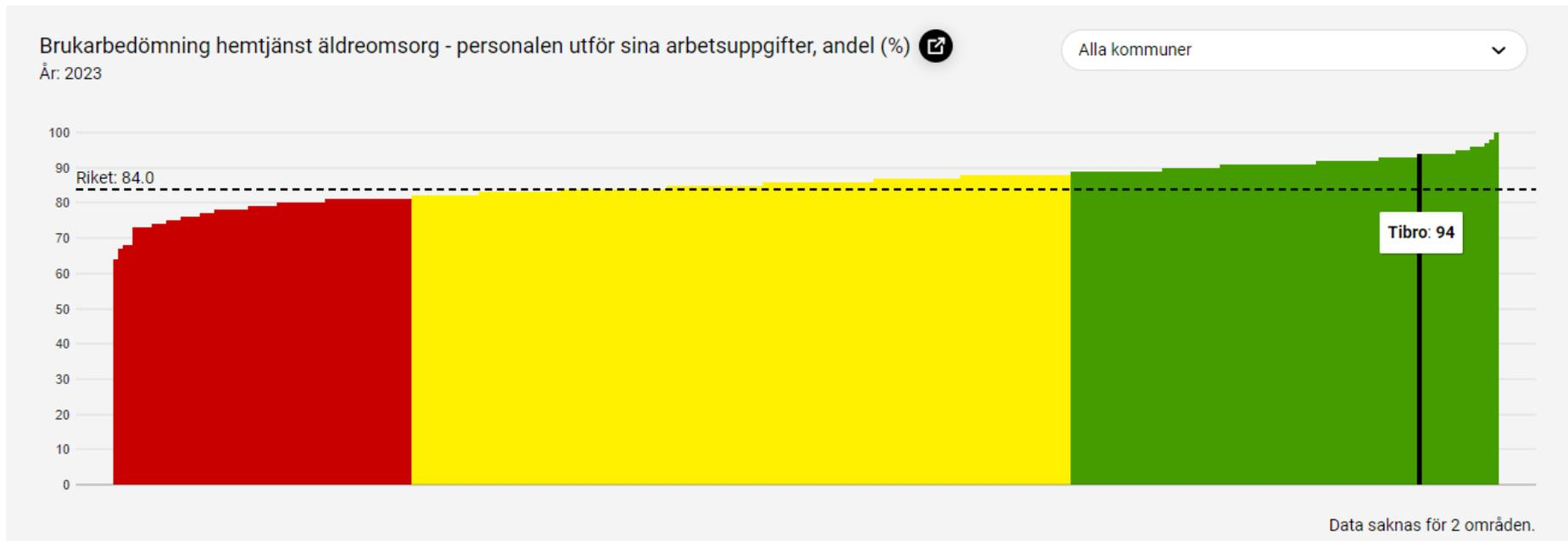
Trend



Hur tycker du att personalen utför sina arbetsuppgifter?

Positiva svar = Mycket bra eller ganska bra (94%)

Samtliga svarande komuner



Hur tycker du att personalen utför sina arbetsuppgifter?

Positiva svar = Mycket bra eller ganska bra (94%)

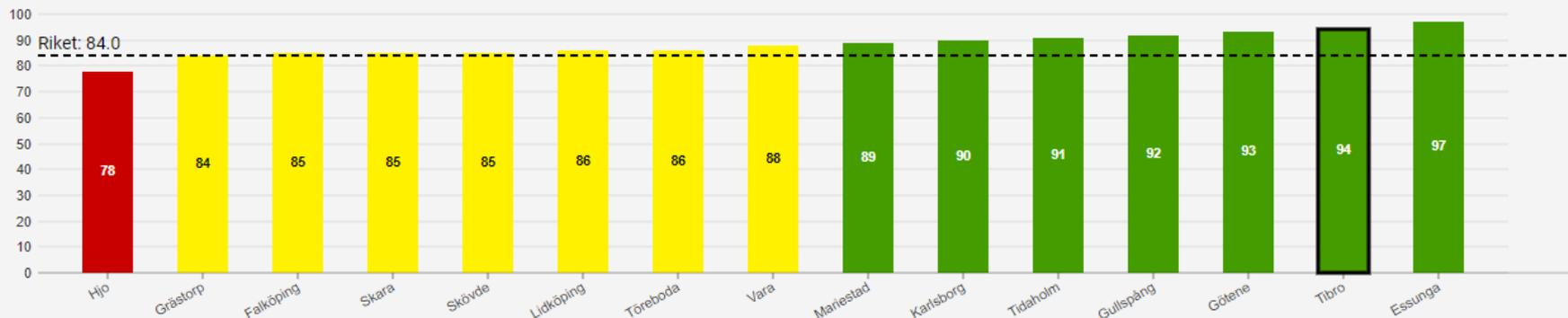
Skaraborg

Bland Skaraborgs kommuner ligger vi på andra plats!

Brukarbedömning hemtjänst äldreomsorg - personalen utför sina arbetsuppgifter, andel (%) 

År: 2023

Skaraborgs kommunalförbund 

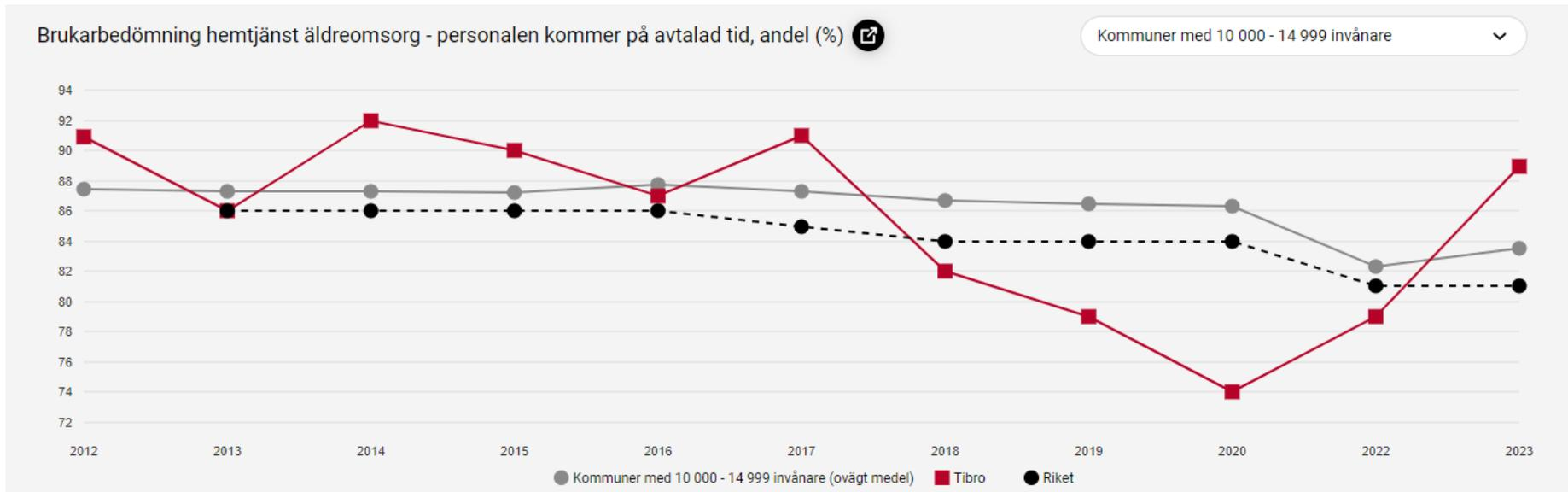


Data saknas för 2 områden.

Brukar personalen komma på avtalad tid?

Positiva svar = Ja, alltid eller oftast (89%)

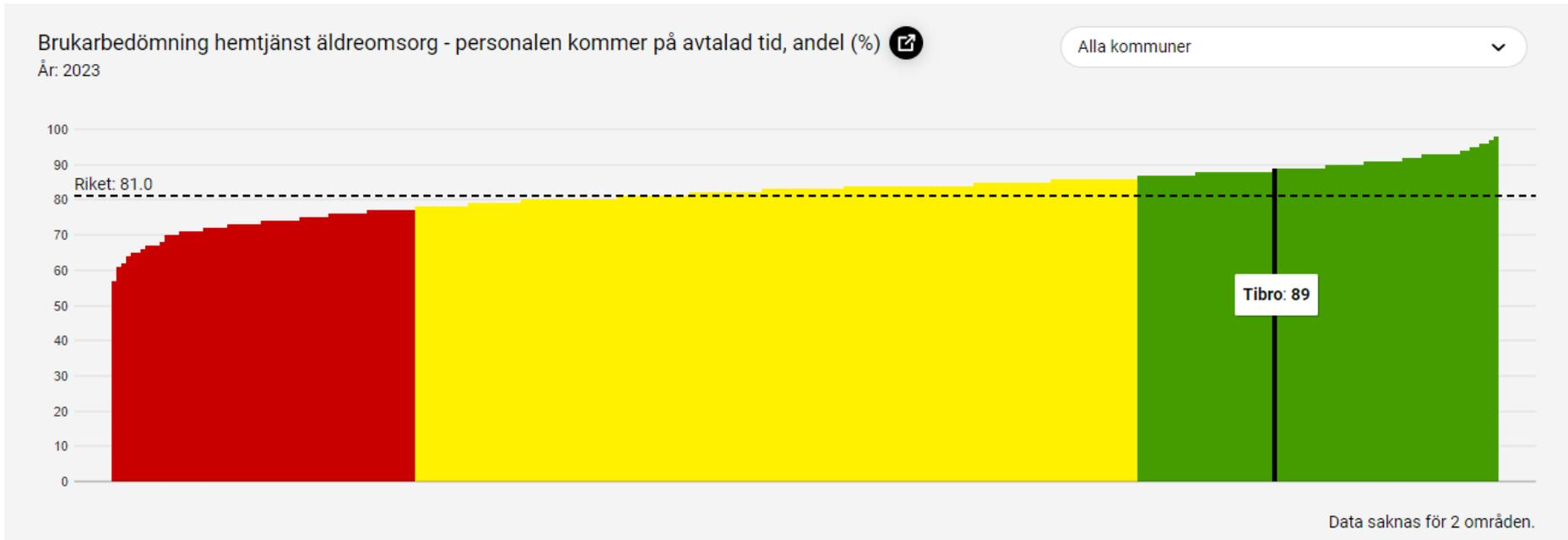
Trend



Brukar personalen komma på avtalad tid?

Positiva svar = Ja, alltid eller oftast (89%)

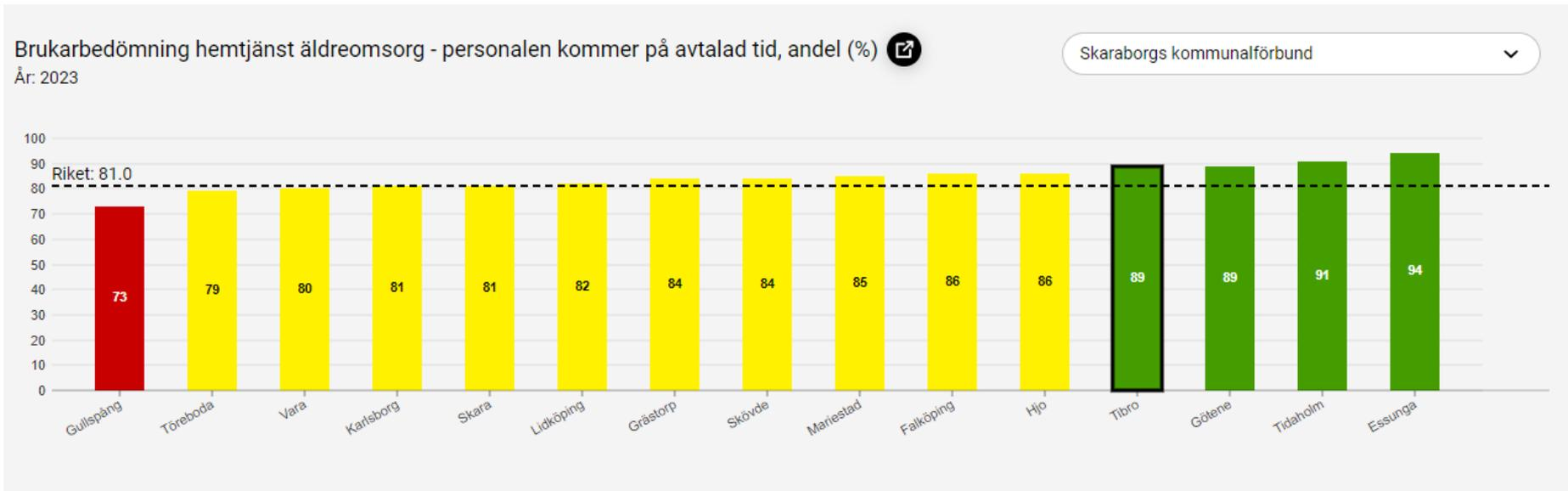
Samtliga svarande kommuner



Brukar personalen komma på avtalad tid?

Positiva svar = Ja, alltid eller oftast (89%)

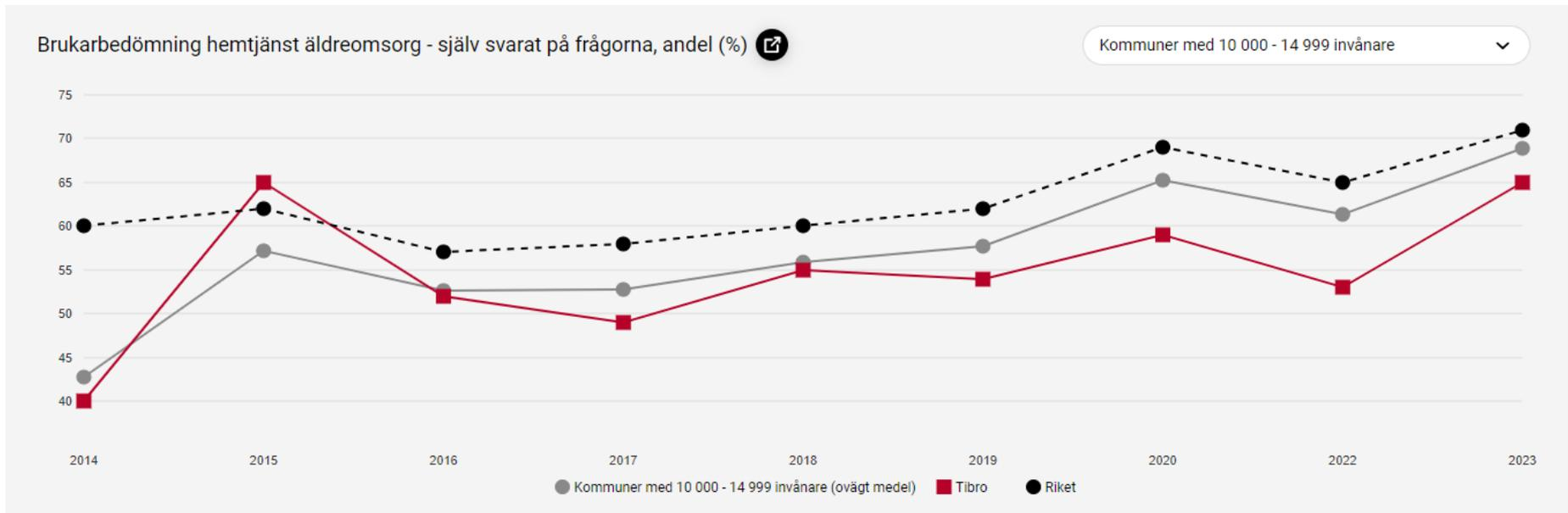
Skaraborg



Andel äldre som svarat själv på frågorna

(65%)

Trend



Andel äldre som svarat själv på frågorna

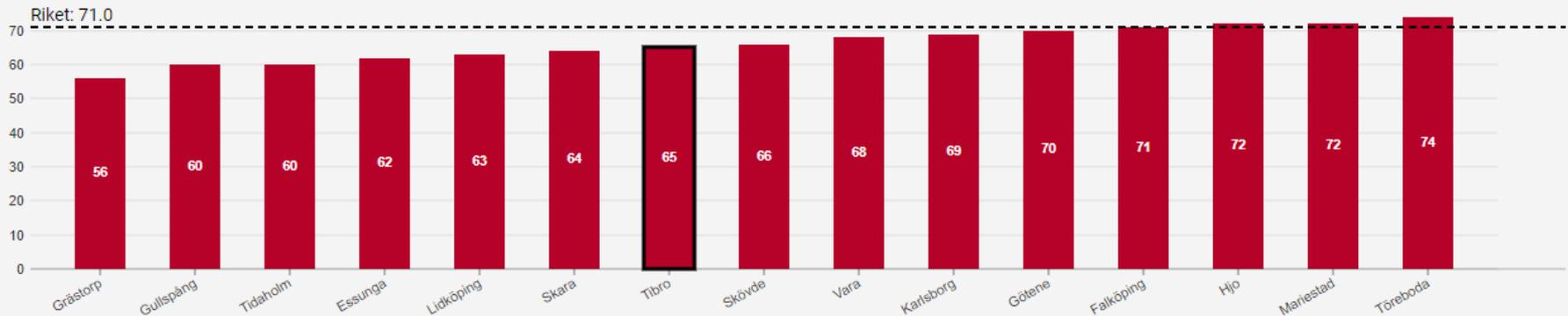
(65%)

Skaraborg

Brukarbedömning hemtjänst äldreomsorg - själv svarat på frågorna, andel (%) 

År: 2023

Skaraborgs kommunalförbund 



Om undersökningen



Om undersökningen "Vad tycker de äldre om äldreomsorgen?" 2023

Syftet med undersökningen är att kartlägga de äldres uppfattning om sin äldreomsorg. Resultaten används för jämförelser och som underlag för utveckling och förbättring av omsorgen om de äldre.

Personer, 65 år och äldre, som den 31 december 2022 hade hemtjänst eller bodde på ett särskilt boende för äldre har fått möjlighet att besvara en enkät.

Personer som enbart hade hemtjänstinsatser i form av matdistribution och/eller trygghetslarm eller som enbart hade beslut om korttidsboende ingick inte i undersökningen.

Mer om undersökningen "Vad tycker de äldre om äldreomsorgen?" 2023

Undersökningen genomfördes från mitten av mars och sista svarsdag var den 26 maj 2023.

Socialstyrelsen ansvarar för redovisningen av data och de analyser som finns i rapporter och presentationsmaterial. Institutet för kvalitetsindikatorer AB har genomfört datainsamlingen på uppdrag av Socialstyrelsen.

På www.socialstyrelsen.se finns mer att läsa om de nationella resultaten. Resultat finns också redovisade, i Excelfiler samt i ett webbverktyg per län och stadsdel/kommun samt för verksamheter med minst 7 svarande.

**Mer information finns på:
www.socialstyrelsen.se**